


嘉義縣布袋國中實施「數位學習線上授課整備」~ Google Classroom & Meet線上教學平台實務操作(學生篇)



步驟一：登入Google帳號(s+學號@school.ptjh.cyc.edu.tw)密碼
點選「Classroom」



嘉義縣布袋國中實施「數位學習線上授課整備」~ Google Classroom & Meet線上教學平台實務操作(學生篇)



步驟二：點選右上角「+」（加入課程）

≡ Google Classroom

☑ 待辦事項 📅 日曆

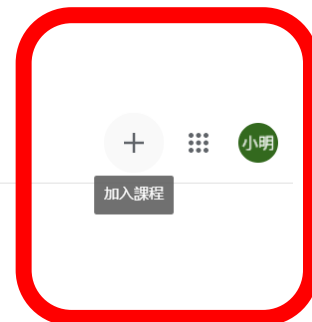
九年孝班數學課

鄧明昇



九年孝班國文課

鄧老師



嘉義縣布袋國中實施「數位學習線上授課整備」~ Google Classroom & Meet線上教學平台實務操作(學生篇)



步驟三-1：輸入欲加入「課程代碼」，點選右上角「加入」

× 加入課程

目前登入的帳戶：



鄧小明
test@school.ptjh.cyc.edu.tw

切換帳戶

課程代碼

請向你的老師詢問課程代碼，然後在這裡輸入。

課程代碼

gngy4ik

如要使用課程代碼登入：

- 請使用已授權的帳戶
- 請使用課程代碼。代碼可使用英文字母或數字，但不得包含空格或符號，長度必須介於 5 到 7 個字元之間

假如無法順利加入課程，請參閱[說明中心文章](#)


加入

嘉義縣布袋國中實施「數位學習線上授課整備」~ Google Classroom & Meet線上教學平台實務操作(學生篇)



步驟三-2：「課程代碼」查詢

學校網頁-「黑琵線上視訊平台」-「學生專區(課表)」-班級-「星期○」-所屬節次科目「課程代碼&Meet連結」



[學校介紹](#) [行政組織](#) [家長會](#) [行事曆](#) [校務行政](#) [學校課表](#) [宣導專案](#) [黑琵線上視訊平台](#) 歡迎：教務主任

[本站消息](#) [分月文章](#) [發佈文章](#) [自訂頁面](#) [我的文章](#)

學生專區-七年忠班

星期一 星期二 星期三 星期四 星期五

時間	節次	科目	教師	課程代碼&Meet連結
08:25 ~ 09:10	一	國文	洪婉伊	f2rcuc5
09:20 ~ 10:05	二	課外閱讀	林美君	fb7gnql

學校師生數

更新於(2021.02.22)

校長：1	一年級：32
教師：25	二年級：42
職員：4	三年級：54
普通班：5	合計：128
體育班：2	資源班：1

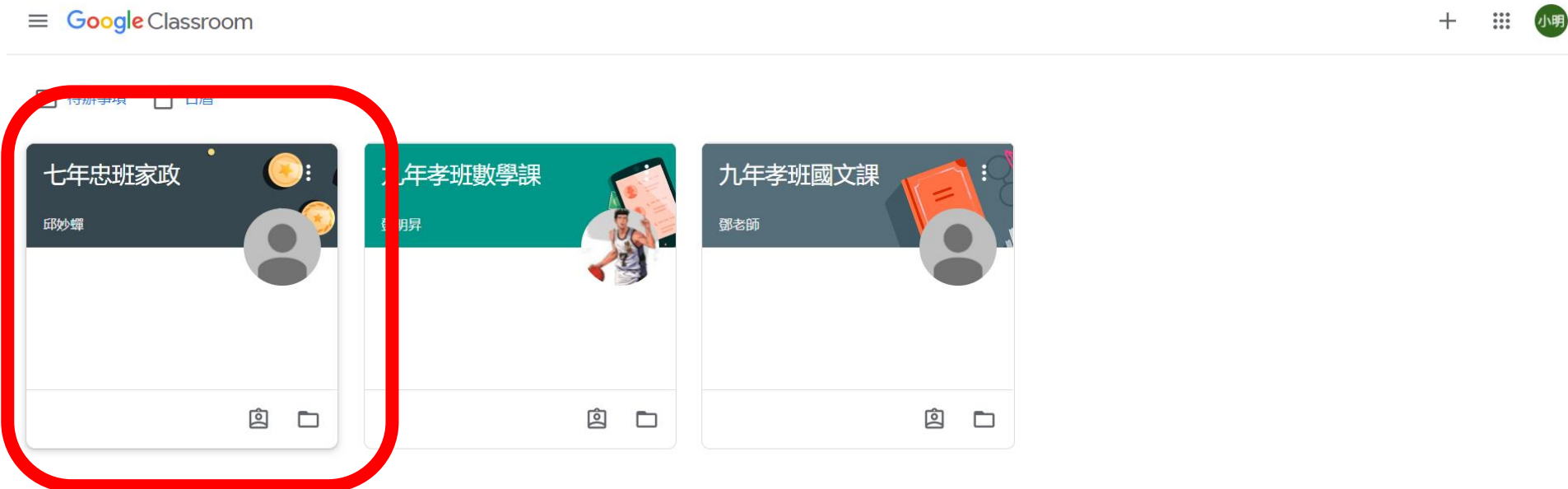
網站佈景

school2019

嘉義縣布袋國中實施「數位學習線上授課整備」~ Google Classroom & Meet線上教學平台實務操作(學生篇)



步驟四：點選加入課程名稱



嘉義縣布袋國中實施「數位學習線上授課整備」~ Google Classroom & Meet線上教學平台實務操作(學生篇)



步驟五：點選班級課程下方「Meet連結」

≡ 七年忠班家政

訊息串

課堂作業

成員

...

小明

七年忠班家政

Meet 連結 <https://meet.google.com/lookup/apnnvprrx2>

接近截至日期的作業

太好了，沒有近期内要繳交的作業！

全部顯示



要在課程中宣布的事項

在這裡查看班上最新消息，並與全班保持聯繫

📄 新公告一經張貼就會顯示在這裡

嘉義縣布袋國中實施「數位學習線上授課整備」~ Google Classroom & Meet線上教學平台實務操作(學生篇)



步驟六：進入Meet，開始上課

Browser tabs: 布袋國中 - 歡迎光臨, Meet - wom-odud-qix

Address bar: meet.google.com/wom-odud-qix?authuser=0

Meet interface:

- Meeting ID: apnnvpprx2
- Status: 目前沒有其他參與者
- Buttons: 立即加入, 分享螢幕畫面
- Footer: 加入會議並使用電話收發音訊
- Bottom bar: 檢查音訊及視訊功能

Video content: A room with a framed picture on the wall and a wooden bench.